



社内検定認定制度
ロゴマーク利用マニュアル





1. ロゴマーク策定の趣旨	P.3
2. はじめに 会社利用	P.4
個人利用	P.5
3. ロゴマーク デザイン	P.6
4. ロゴマーク モノクロ表示色	P.7
5. ロゴマーク 表示方法	
会社利用(和文横組み表記)	P.8
会社利用(和文縦組み表記)	P.10
個人利用(和文横組み表記)	P.12
個人利用(和文縦組み表記)	P.14
会社利用(英文表記)	P.16
個人利用(英文表記)	P.18
6. ロゴマーク 保護エリア	P.20
7. ロゴマーク 利用禁止例	P.21
8. 利用例①会社利用 パンフレット、ステッカー	P.22
9. 利用例②会社利用 Webサイト	P.23
10. 利用例③個人利用 名刺	P.24
11. 利用例④個人利用 バッジ、ネームプレート、社員証	P.25
12. ロゴマークの利用届出	P.26

厚生労働省では、企業等が自ら雇用する労働者の職業上必要な知識や技能について、雇用主の企業等自らが検定する「社内検定」のうち、一定の基準を満たし、技能振興上奨励すべき「社内検定」を厚生労働大臣が認定する「社内検定認定制度」の普及・拡大を推進しています。

少子高齢化の進行に伴い労働人口が減少するなか、持続的な経済成長を実現するため、個々人の主体的な能力発揮・向上を促す職業能力評価制度の整備が求められており、この社内検定認定制度は、企業内における労働者の主体的な能力開発を促し、労働生産性を高めるために有効な制度でありますので、本制度の更なる普及・拡大を図るため、

厚生労働省では、新たに社内検定認定制度の「ロゴマーク」を公募し、選定しました。このロゴマークは、認定社内検定を有する企業等がパンフレットや合格者の名刺等に表示するほか、社内検定認定制度の広報等にも、幅広く活用してまいります。

I 利用目的

認定社内検定を推進している企業・団体であることを示す。

II 利用できる者

社内検定の認定を受けている企業・団体

社内検定の認定を受けている企業・団体に所属する従業員等
(企業等のポリシーに即していれば、誰が使ってもよい)

III 表示する文字

「厚生労働省認定 ○○社内検定」

○○社内検定は、社名・団体名を含むもので、認定時の認定社内検定の名称を原則とする。

ただし長い場合は、厚生労働省との協議の上、略称を使用することができる。

なお、「厚生労働省認定」は省略することができる。ただし文字を表示せずにロゴだけを使用することはできない。

IV 用途・利用例

社用封筒やレターヘッド、パンフレット、プレゼン用資料、Webサイトのロゴなど

I 利用目的

利用者が認定社内検定の合格者であることを表すことで、自らの技能等の高さを示す。

II 利用できる者

認定社内検定の合格者本人のみ

III 表示する文字

「厚生労働省認定社内検定 <合格者の称号・級>」

原則として認定時にあらかじめ届け出た合格者の称号とする。

称号に社名を含まないものは、社名・団体名またはその略称を付け加えること。

なお、「厚生労働省認定社内検定」は省略することができる。また文字を表示せずにロゴだけを使用することもできる。

IV 用途・利用例

名刺、ネームプレート、バッジ、社員証など

社内検定のイニシャル「S」と「K」の組み合わせです。社内検定認定制度により、技能の向上と経済的・社会的地位の向上や、職場の活性化につながるエネルギッシュなイメージを表現しました。カラーリングは、堅実さとプロフェッショナル感を意識しています。白のストライプが入ることによりスピード感や、ロゴマークとしてのスマートさを表現しました。

基本ロゴマーク デザイン



表示色について



CMYK:C 45%+M 44%+Y 100%
RGB :R 160%+G 140%+B 35%
特色 :DIC N-815



CMYK:C 100%+M 70%+B 10%
RGB :G 72%+B 152%
特色 :DIC F32

サイズについて

サイズの拡大・縮小は自由とするが
縦横比(1:1.3)は変更しないものとする

モノクロ表示(背景色が白の場合)



表示色について



CMYK:BL55%
RGB :R150%+G150%+B150%



CMYK:BL75%
RGB :R100%+G100%+B100%

モノクロ表示(背景色が濃い色の場合)



表示色について



CMYK:BL0%
RGB :R255%+G255%+B255%



CMYK:BL90%
RGB :R63%+G58%+B57%

横組み表示(A)



■推奨フォント:モリサワ 新丸ゴ ■文字サイズ:バランスを考慮したサイズ

横組み表示(B)



文字はロゴの左右サイズを超えてもよいが
バランスを考慮したサイズとする

表示例

[検定の名称が短い例]



厚生労働省認定
コーロー社内検定

[検定の名称が長い例]

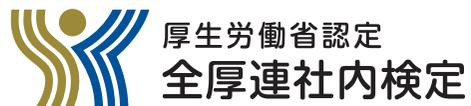


※検定の名称にスペースを入れて分けて表示することはできない。



厚生労働省認定
全日本厚労生活衛生
同業組合連合社内検定

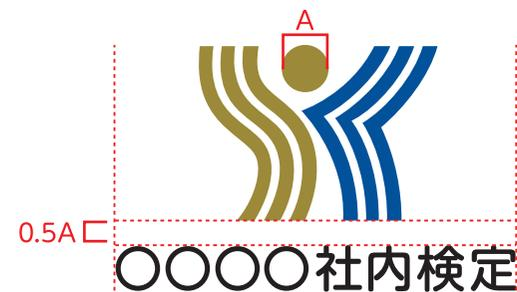
[略称を使用した例]



横組み表示(A)



横組み表示(B)



文字はロゴの左右サイズを超えてもよいが
バランスを考慮したサイズとする

■推奨フォント:モリサワ 新丸ゴ ■文字サイズ:バランスを考慮したサイズ

表示例

[検定の名称が短い例]



※会社使用の場合、
ロゴだけを使用することはできない。



[検定の名称が長い例]



※検定の名称にスペースを入れて分けて表示することはできない。

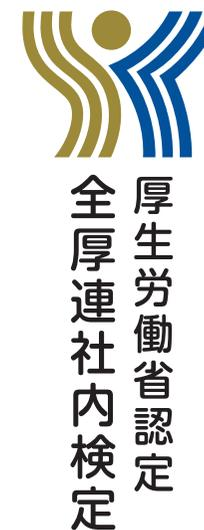
[略称を使用した例]



縦組み表示

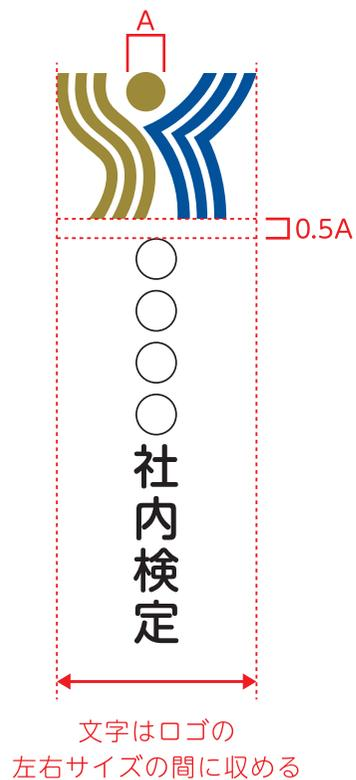


表示例



■推奨フォント:モリサワ 新丸ゴ ■文字サイズ:バランスを考慮したサイズ

縦組み表示



表示例



コーロ社内検定



全日本厚生生活衛生
同業組合連合社内検定



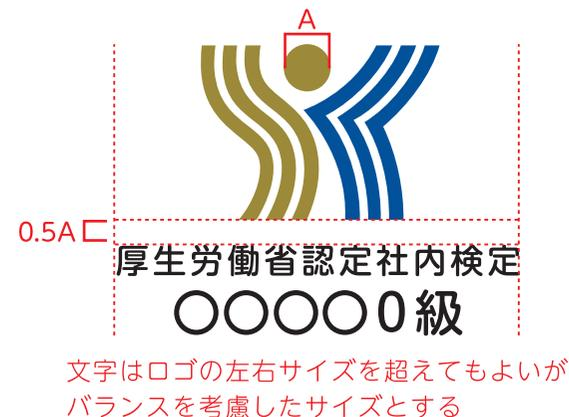
全厚連社内検定

■推奨フォント:モリサワ 新丸ゴ ■文字サイズ:バランスを考慮したサイズ

横組み表示(A)



横組み表示(B)



■推奨フォント:モリサワ 新丸ゴ ■文字サイズ:バランスを考慮したサイズ

表示例

[検定の合格者の称号が短い例]



厚生労働省認定社内検定
コ-ロ-△△技能者1級

[検定の合格者の称号が長い例]



※称号にスペースを入れて分けて表示することはできない。



厚生労働省認定社内検定
全日本厚労生活衛生
同業組合連合△△技能者1級

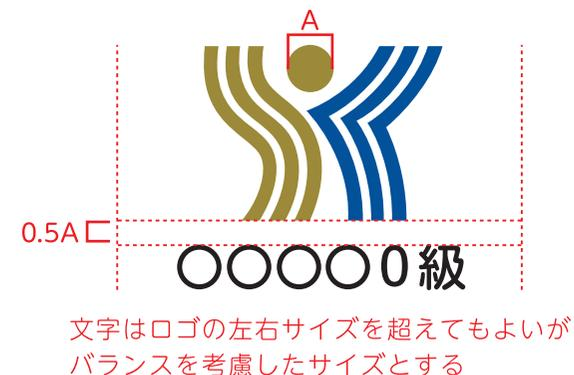
[略称を使用した例]



横組み表示(A)



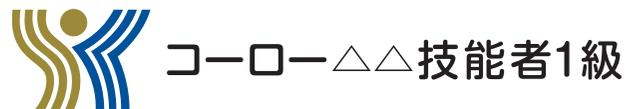
横組み表示(B)



■推奨フォント:モリサワ 新丸ゴ ■文字サイズ:バランスを考慮したサイズ

表示例

[検定の合格者の称号が短い例]



[ロゴのみの例]

コーロー△△技能者1級



[検定の合格者の称号が長い例]

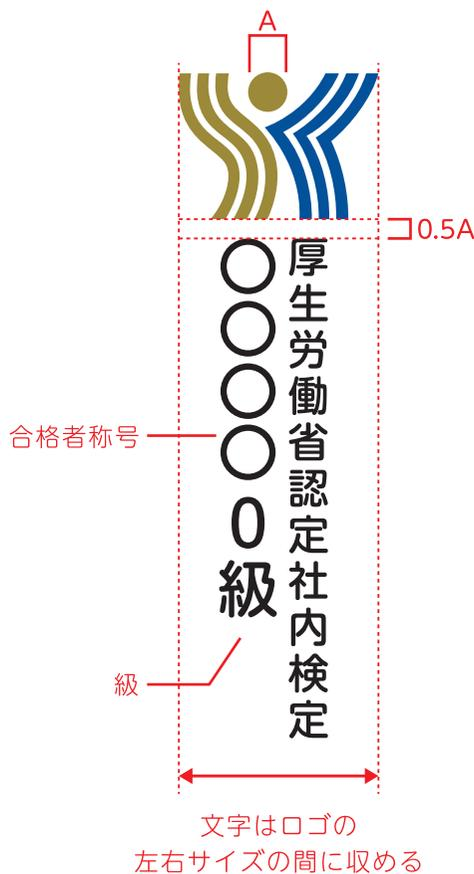


※称号にスペースを入れて分けて表示することはできない。

[略称を使用した例]



縦組み表示



表示例



厚生労働省認定社内検定
コ—ロ—△△技能者1級



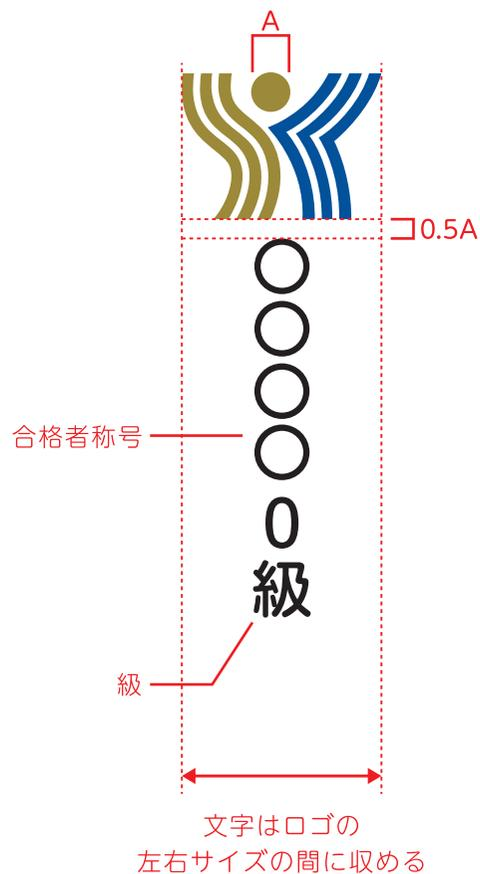
厚生労働省認定社内検定
全日本厚生生活衛生
同業組合連合△△技能者1級



厚生労働省認定社内検定
全厚連△△技能者1級

■推奨フォント:モリサワ 新丸ゴ ■文字サイズ:バランスを考慮したサイズ

縦組み表示



表示例



コ
ー
ー
△
△
技能者1級



全日本厚労生活衛生
同業組合連合△△技能者1級



全厚連△△技能者1級

■推奨フォント:モリサワ 新丸ゴ ■文字サイズ:バランスを考慮したサイズ

横組み表示(A)



横組み表示(B)



■推奨フォント:Helvetica

■文字サイズ:バランスを考慮したサイズ

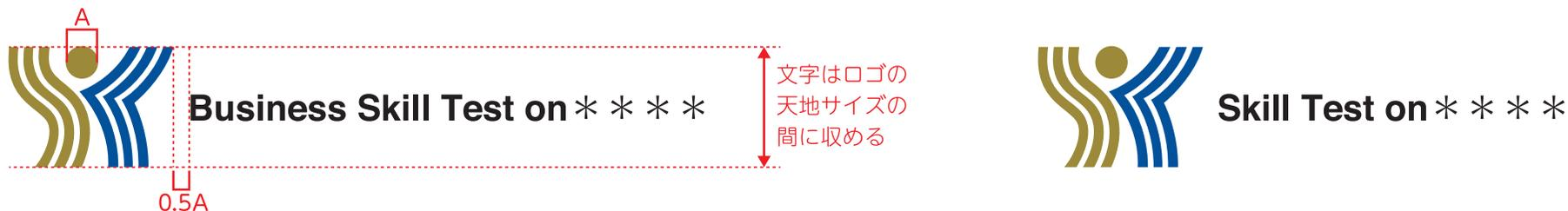
文字はロゴの左右サイズを超えてもよいが
バランスを考慮したサイズとする

※ * * * * は社内検定名の英文表記。

※ “Business” や “approved by the Ministry of Health, Labour and Welfare” は省略しても可。

また “the Ministry of Health, Labour and Welfare” を “MHLW” と表記することも可。

横組み表示(A)



横組み表示(B)



■推奨フォント:Helvetica

■文字サイズ:バランスを考慮したサイズ

文字はロゴの左右サイズを超えてもよいが
バランスを考慮したサイズとする

* * * * * は社内検定名の英文表記。

横組み表示(A)



横組み表示(B)



■推奨フォント:Helvetica

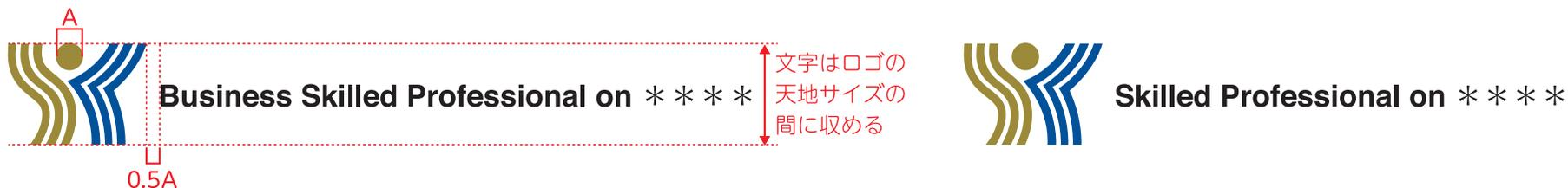
■文字サイズ:バランスを考慮したサイズ

文字はロゴの左右サイズを超えてもよいが
バランスを考慮したサイズとする

※ * * * * は社内検定名の英文表記。

※ “Business”や“Business Skill Test approved by the Ministry of Health, Labour and Welfare”は省略しても可。
また“the Ministry of Health, Labour and Welfare”を“MHLW”と表記することも可。

横組み表示(A)



横組み表示(B)



文字はロゴの左右サイズを超えてもよいが
バランスを考慮したサイズとする

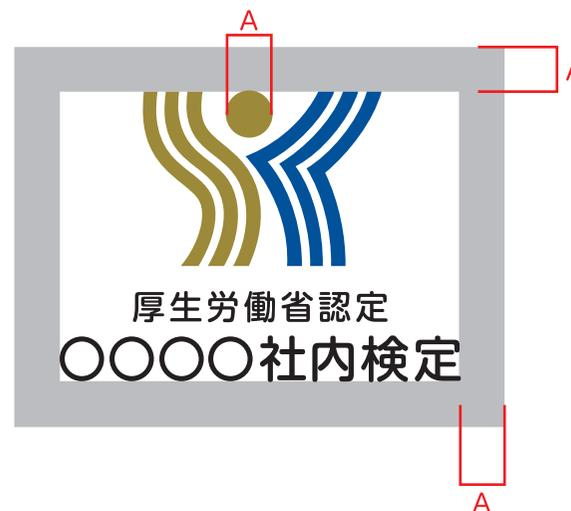
■推奨フォント:Helvetica

■文字サイズ:バランスを考慮したサイズ

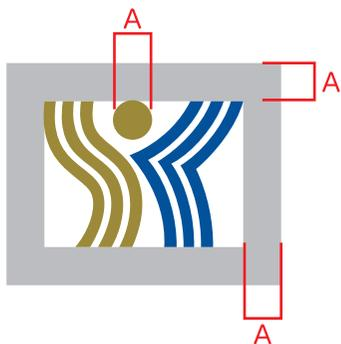
**** は社内検定名の英文表記。

ロゴマーク等への干渉を避けるため、グレー部分の保護領域内に他の要素(文字や図柄等)を配置しないようにご使用ください。

ロゴマークと社内検定名表示の場合



シンボルロゴマークのみの場合



7 | ロゴマーク 利用禁止例

統一を図るため、以下に例示した利用方法での利用は禁止します。

●変形した利用



●ロゴの一部のみでの利用



●図形を反転した利用



●基本色の反転利用



●不明瞭な背景での表示



●背景に写真等を入れる



●他の要素やマークとの組み合わせ



●指定色以外での表示



●回転した利用



●ロゴマークの比率を変える



パンフレット(表紙・中面)



ステッカー



Webサイト



名刺



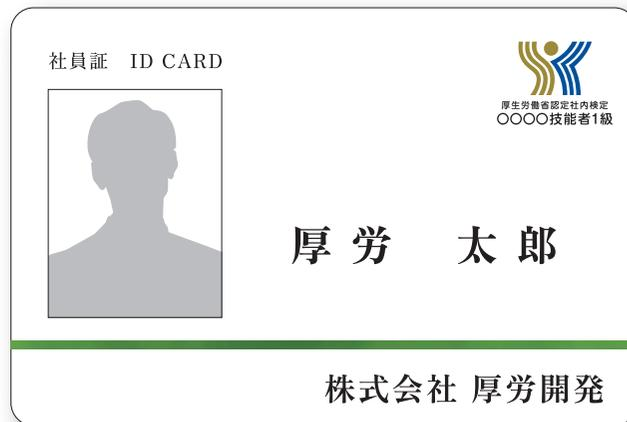
バッジ



ネームプレート



社員証



ロゴマークを利用するにあたっては、書面にて事前に厚生労働省にロゴマーク利用に関する届出をしていただくようお願いします。(文例参照)

- (※1) 会社利用と個人利用について、それぞれ具体的にどのような目的で利用するかを記載してください。
- (※2) 会社利用と個人利用について、利用例を添付してください。

(文例)

平成 年 月 日
厚生労働省人材開発統括官付 参事官(能力評価担当)宛
所在地 会社名 (担当者)部署 担当者氏名 電話番号、FAX番号
<u>社内検定ロゴマークの利用に係る届出</u>
社内検定ロゴマークの利用目的を具体的に記載する(※1)
[添付資料] 社内検定ロゴマークの利用例(※2)



厚生労働省

Ministry of Health, Labour and Welfare

ロゴマークデータの入手方法

社内検定認定制度のWebサイトからダウンロードしてください。

〔URL〕 http://www.mhlw.go.jp/stf/seisakunitsuite/bunya/koyou_roudou/jinzaikaihatsu/ability_skill/syanai/index.html

本ロゴマークに関するお問い合わせ

利用に際して、ロゴマーク策定の趣旨に合致しているかどうか、
あるいは、実際の利用方法や表示方法として
適切であるかどうかの判断が難しい場合は下記までお問い合わせください。

厚生労働省人材開発統括官能力評価担当参事官室

電話番号：03-5253-1111 (内線 5945)

E-mail: shanaikentei@mhlw.go.jp